



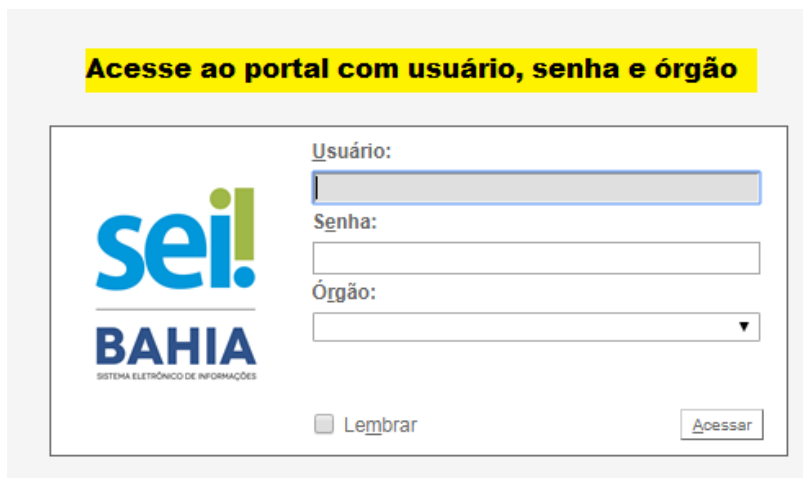
Bloco Interno

07 passos

Neste tutorial você verá como fazer um bloco interno na plataforma
em 07 passos

Versão **2.0**

Passo 01: Acessar ao portal SEI inserindo usuário, senha e selecionando o órgão, em seguida clicar em Acessar.



Passo 02: Clicar no processo desejado, que pode estar na lista de processos gerados a direita ou na lista de processos recebidos à esquerda. ou;

Controle de Processos



**Clique no processo
desejado**

Ver processos atribuídos a mim

Ver por marcadores

Visualização detalhada

3 registros:

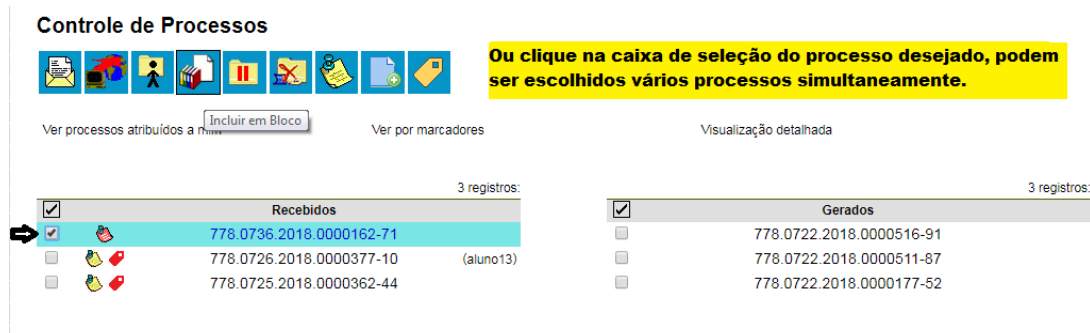
<input checked="" type="checkbox"/>	Recebidos	
<input type="checkbox"/>	778.0736.2018.0000162-71	
<input type="checkbox"/>	778.0726.2018.0000377-10	(aluno13)
<input type="checkbox"/>	778.0725.2018.0000362-44	

2 registros:

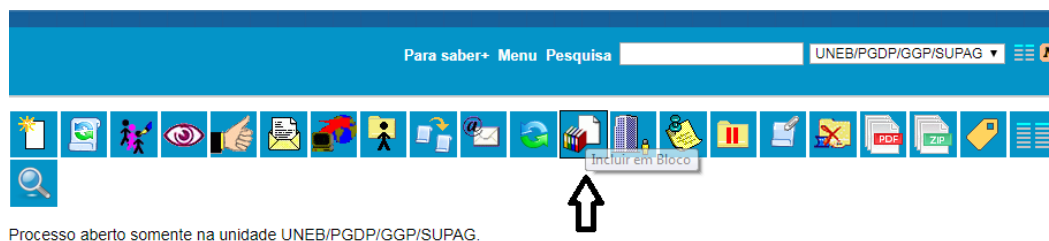
<input checked="" type="checkbox"/>	Gerados
<input type="checkbox"/>	778.0722.2018.0000511-87
<input type="checkbox"/>	778.0722.2018.0000177-52

Passo 02.1: Clicar na caixa de seleção para escolher o processo desejado;

Obs.: Podem ser selecionados mais de um processo por vez.



Passo 03: Clicar no ícone “Incluir em Bloco”.



Passo 03.1: Ou na tela principal clicar no ícone “Incluir em Bloco”.



Passo 04: Será aberto um pop-up para que possa seleccionar o bloco, em caso de não existir, clicar na opção “Novo Bloco Interno”.

Selecionar Bloco

Palavras-chave para pesquisa:

Sigla:

Clique em "Novo Bloco Interno", escreva uma descrição breve e salve.

Lista de Blocos (1 registro):

Número	Tipo	Descrição	Ações
9479	Interno	Compras	

O bloco mais recente aparecerá com o fundo amarelo.

Selecione o bloco e clique em "Ok"

Passo 05: Você poderá clicar no ícone “Anotações” e incluir anotações se desejar.

Para saber+ Menu Pesquisa

UNEB/PGDP/IGGP/SUPAG

Processos do Bloco Interno 9479

Retirar do Bloco Imprimir Fechar

Lista de Processos/Documentos (1 registro):

Seq.	Processo	Data	Tipo	Anotações	Ações
1	778.0736.2018.0000162-71	12/03/2018	Aquisição de Materiais por Dispensa de Licitação - Até 8 mil reais		

Se desejar incluir anotações clique no ícone "Anotações"

Passo 06: Se desejar, você poderá retirar um processo ou documento do bloco.

Para saber+ Menu Pesquisa

UNEB/PGDP/IGGP/SUPAG

Processos do Bloco Interno 9479

Retirar do Bloco Imprimir Fechar

Lista de Processos/Documentos (1 registro):

Seq.	Processo	Data	Tipo	Anotações	Ações
1	778.0736.2018.0000162-71	12/03/2018	Aquisição de Materiais por Dispensa de Licitação - Até 8 mil reais	Processo referente a Compras	

Para retirar o processo/documento do bloco clique no ícone referente.

Passo 07: Na seção “Ações” poderá também ver “Processos/Documentos do Bloco”, “Alterar Bloco”, “Concluir Bloco” ou “Excluir Bloco”, caso apagar o bloco, os processos e documentos não serão apagados.

Para saber+ Menu Pesquisa UNEB/PGDP/GGP/SUPAG

Blocos Internos

Palavras-chave para pesquisa:

Sigla:

Nas ações você pode também ver
“Processos/Documentos do Bloco”,
“Alterar Bloco”, “Concluir Bloco” ou
“Excluir Bloco”.

Lista de Blocos (1 registro):

<input checked="" type="checkbox"/>	Número	Estado	Geradora	Descrição	Ações
<input type="checkbox"/>	9479	Aberto	UNEB/PGDP/GGP/SUPAG	Compras	

Se você apagar o bloco os processos/documentos não serão apagados, apenas o bloco.

Fim do procedimento!

Acesse ao link <https://www.youtube.com/embed/XrYcMgteCYU> e assista ao vídeo da página Colaborativismo.