



Bloco de reunião

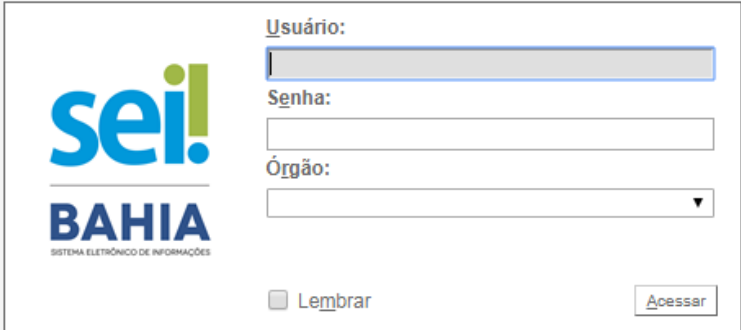
09 passos

Neste tutorial você verá como criar bloco de reunião na plataforma SEI em 09 passos

Versão 2.0

Passo 01: Acessar ao portal SEI inserindo usuário, senha e selecionando o órgão, em seguida clicar em Acessar.

Acesse ao portal com usuário, senha e órgão



Passo 02: Clicar no processo desejado, que pode estar na lista de processos gerados a direita ou na lista de processos recebidos à esquerda. ou;

Controle de Processos



**Clique no processo
desejado**

Ver processos atribuídos a mim

Ver por marcadores

Visualização detalhada

3 registros:

<input checked="" type="checkbox"/>	Recebidos
<input type="checkbox"/>	778.0736.2018.0000162-71
<input type="checkbox"/>	778.0726.2018.0000377-10 (aluno13)
<input type="checkbox"/>	778.0725.2018.0000362-44












2 registros:

<input checked="" type="checkbox"/>	Gerados
<input type="checkbox"/>	778.0722.2018.0000511-87
<input type="checkbox"/>	778.0722.2018.0000177-52

Passo 02.1: Clicar na caixa de seleção para escolher o processo desejado;

Obs.: Podem ser selecionados mais de um processo por vez.

Controle de Processos

Ou clique na caixa de seleção do processo desejado, podem ser escolhidos vários processos simultaneamente.

Ver processos atribuídos a mim Ver por marcadores Visualização detalhada

Recebidos		3 registros:
<input checked="" type="checkbox"/>	778.0736.2018.0000162-71	
<input type="checkbox"/>	778.0726.2018.0000377-10	(aluno13)
<input type="checkbox"/>	778.0725.2018.0000362-44	

Gerados		3 registros:
<input type="checkbox"/>	778.0722.2018.0000516-91	
<input type="checkbox"/>	778.0722.2018.0000511-87	
<input type="checkbox"/>	778.0722.2018.0000177-52	

Passo 03: Clicar no ícone “Incluir em Bloco”.

UNIVERSIDADE DO ESTADO DA BAHIA

sei! SEI Bahia [TREINAMENTO]

Para saber+ Menu Pesquisa

778.0722.2018.0000516-91

Comunicacao Interna UNEB/PGDP/GG

Comunicacao Interna UNEB/PGDP/GG



Consultar Andamento

Processo aberto somente na unidade UNEB/PGDP/GGP/SUPAG.

Clique no ícone "Incluir em Bloco"

Passo 03.1: Ou na tela principal clicar no ícone “Incluir em Bloco”.

Controle de Processos

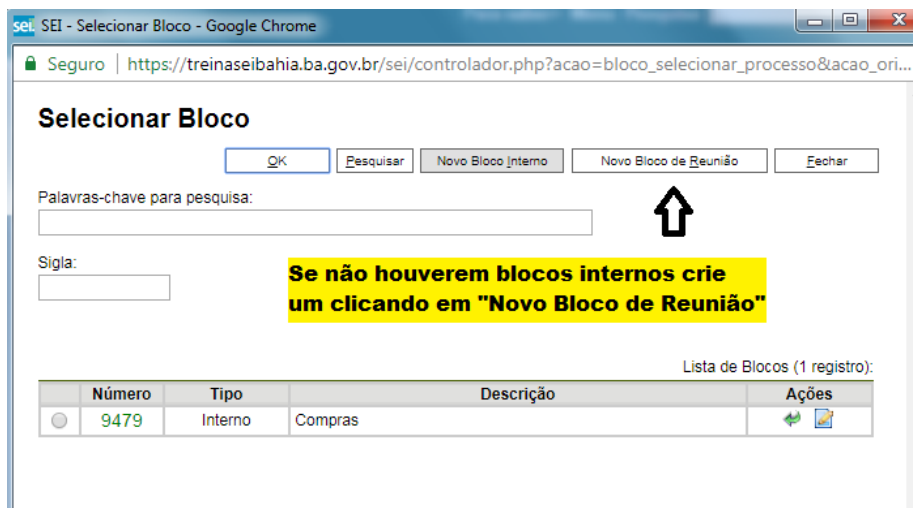
Clique no ícone "Incluir em Bloco"

Ver processos atribuídos a mim Ver por marcadores Visualização detalhada

Recebidos		3 registros:
<input checked="" type="checkbox"/>	778.0736.2018.0000162-71	
<input type="checkbox"/>	778.0726.2018.0000377-10	(aluno13)
<input type="checkbox"/>	778.0725.2018.0000362-44	

Gerados		3 registros:
<input type="checkbox"/>	778.0722.2018.0000516-91	
<input type="checkbox"/>	778.0722.2018.0000511-87	
<input type="checkbox"/>	778.0722.2018.0000177-52	

Passo 04: Será aberto um pop-up para que possa selecionar o bloco, em caso de não existir, clicar na opção “Novo Bloco de Reunião”.



Selecionar Bloco


OK Pesquisar Novo Bloco Interno Novo Bloco de Reunião Fechar

Palavras-chave para pesquisa:

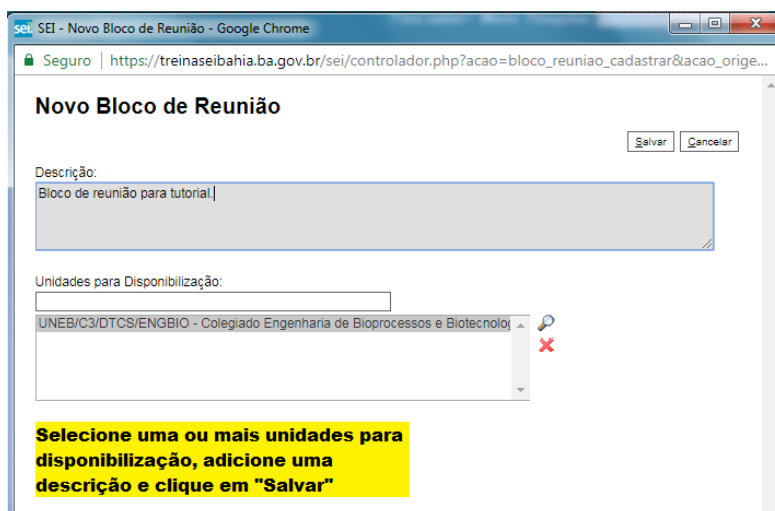
Sigla:

Se não houverem blocos internos crie um clicando em "Novo Bloco de Reunião"

Lista de Blocos (1 registro):

Número	Tipo	Descrição	Ações
9479	Interno	Compras	

Passo 05: Selecionar a(s) unidade(s) para disponibilização do bloco, adicionar uma descrição e clicar em “Salvar”



Novo Bloco de Reunião

Salvar Cancelar

Descrição:
Bloco de reunião para tutorial.

Unidades para Disponibilização:

UNEB/C3/DTCS/ENGBIO - Colegiado Engenharia de Bioprocessos e Biotecnologia

Selecione uma ou mais unidades para disponibilização, adicione uma descrição e clique em "Salvar"

Passo 06: Selecionar o bloco e clicar na opção “OK” ou no ícone “Escolher este Bloco”.

SEI - SEI - Selecionar Bloco - Google Chrome

Seguro | https://treinaseibahia.ba.gov.br/sei/controlador.php?acao=bloco_selecionar_processo&acao_ori...

Selecionar Bloco

➡

Palavras-chave para pesquisa:

Sigla:

Clique em "OK" ou no ícone "Escolher este Bloco"

Lista de Blocos (2 registros):

Número	Tipo	Descrição	Ações
9572	Reunião	Bloco de reunião para tutorial.	
9479	Interno	Compras	

Passo 07: Você poderá incluir ou não anotações, e retirar documento/processo do bloco.

UNIVERSIDADE DO ESTADO DA BAHIA

seil SEI Bahia [TREINAMENTO]

Para saber+ Menu Pesquisa UNEB/PGDP/GGP/SUPAG

Processos do Bloco de Reunião 9572

Lista de Processos/Documentos (1 registro):

Seq.	Processo	Data	Tipo	Anotações	Ações
1	778.0722.2018.0000516-91	10/05/2018	Aquisição de Materiais por Dispensa de Licitação - Até 8 mil reais		

Nas ações você pode "Incluir Anotações" ou Retirar Documento/Processo do Bloco"

Passo 08: Acessar a opção "Bloco de Reunião" no "Menu" ou no "Controle de Processos". Na aba "Ações" você poderá também visualizar os documentos/processos no bloco, disponibilizar bloco, concluir bloco e excluir bloco.

UNIVERSIDADE DO ESTADO DA BAHIA

seil SEI Bahia [TREINAMENTO]

Para saber+ **Menu** Pesquisa UNEB/PGDP/GGP/SUPAG

- Controle de Processos
- Iniciar Processo
- Retorno Programado
- Pesquisa
- Base de Conhecimento
- Textos Padrão
- Modelos Favoritos
- Blocos de Assinatura
- Blocos de Reunião
- Blocos Internos
- Processos Sobrestados
- Acompanhamento Especial
- Marcadores
- Pontos de Controle
- Estatísticas
- Grupos

Blocos de Reunião

Clique em "Menu" e em seguida em "Blocos de Reunião"

Palavras-chave para pesquisa:

Sigla:

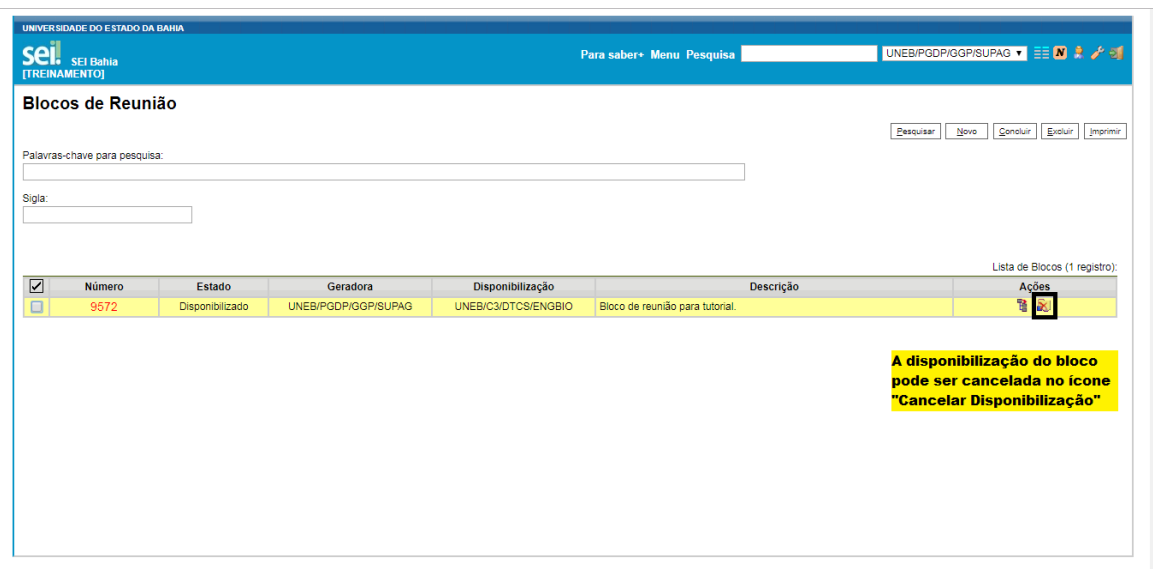
Lista de Blocos (1 registro):

Número	Estado	Geradora	Disponibilização	Descrição	Ações
9572	Aberto	UNEB/PGDP/GGP/SUPAG	UNEB/C3/DTCS/ENGBIO	Bloco de reunião para tutorial.	

Nas ações você pode ver os documentos/processos no bloco, disponibilizar bloco, alterar bloco, concluir bloco e excluir bloco

Excluir bloco não exclui processos nem documentos

Passo 09: A disponibilização do bloco poderá ser cancelada no ícone “Cancelar Disponibilização”.



UNIVERSIDADE DO ESTADO DA BAHIA

sei! SEI Bahia [TREINAMENTO]

Para saber+ Menu Pesquisa

UNEB/PGDP/GGP/SUPAG


Blocos de Reunião

Palavras-chave para pesquisa:

Sigla:

Esquisar Novo Concluir Excluir Imprimir

Lista de Blocos (1 registro):

<input checked="" type="checkbox"/>	Número	Estado	Geradora	Disponibilização	Descrição	Ações
<input type="checkbox"/>	9672	Disponibilizado	UNEB/PGDP/GGP/SUPAG	UNEB/C3/DTCS/ENGBIO	Bloco de reunião para tutorial.	

A disponibilização do bloco pode ser cancelada no ícone "Cancelar Disponibilização"

Fim do procedimento!

Acesse ao link https://www.youtube.com/embed/glfQvwu2_Ss e assista ao vídeo da página Colaborativismo.